

Bras d'aspiration sur rail

Extracteur de fumées sur rail pour d'importantes zones de travail





Le chariot extracteur de fumées Nederman avec bras d'aspiration doit être utilisé avec le rail Nederman ALU 150 lorsqu'il est nécessaire d'aspirer des fumées dans des zones de travail longues.

- Un bras d'aspiration peut servir dans plusieurs postes de travail
- Le chariot se déplace facilement le long du rail
- Le chariot se déplace facilement le long du rail
- Le chariot est adapté à tous les bras d'aspiration Nederman


Nom du produit	Bras d'aspiration sur rail
Diamètre, tuyau (mm)	
Poids (kg)	11



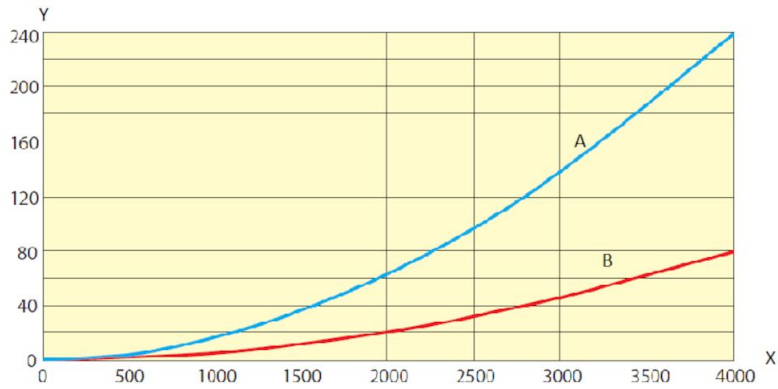
Bras d'aspiration sur rail

[image]	Nom de la fiche technique	[model]
		20940210
	Bras d'origine- 2m	10554235

Bras d'aspiration sur rail

[accessory]		[partno]
	Bras d'origine- 2m	10554235

Bras d'aspiration sur rail



Y = Pressure drop (Pa), X = air flow (m³/h)
A = ALU Ø150 mm
B = ALU Ø250 mm